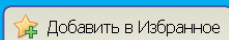



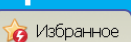
Как установить закладку

ВЫЯСНИМ,
КАК ПОСТАВИТЬ ЗАКЛАДКУ НА СТ. 219 НК РФ*

ВЫПОЛНИМ

- 1 установку курсора на название ст. 219 НК РФ
- 2 нажмем кнопку 
- 3 в окне «Добавить в Избранное» выберем вкладку «Закладки и Документы»
- 4 можно задать название закладки, написать к ней комментарий, создать папку для хранения закладки
- 5 нажмем кнопку 


ПОЛУЧИМ

- 6 закладку, установленную на ст. 219 НК РФ
- 7 чтобы перейти к списку всех закладок, нажмем кнопку  Панели быстрого доступа и выберем вкладку «Закладки и Документы». Дважды щелкнув по имени закладки, перейдем к фрагменту, на который она установлена

* Ст. 219 НК РФ найдена в примере на с. 28.



ПОЛЕЗНАЯ ИНФОРМАЦИЯ

- Если подключена опция «Открывать актуальную редакцию документа при переходе» в окне «Добавить в Избранное», то закладка будет автоматически переноситься в действующую редакцию. Это позволяет не беспокоиться о том, что документ, в котором стоит закладка, устарел.
- Значок  слева от строки документа показывает, что закладка установлена.
- Закладка позволяет быстро обратиться к нужному фрагменту ранее найденного документа.

